ecoanalítica

Reporte de **Coyuntura**

16 – Agosto 2022

© Ecoanalítica – Descargado por usuario no autenticado

ecoanalitica.com

Contenido

01 *Aspectos generales del mercado cambiario venezolano*

02 *Indicadores Semanales*

03 *Gráfico de la semana*
Igualdad de genero: Un largo camino...

04 *Tips*
Económicos, petroleros, sectoriales y políticos

05 *Indicadores Económicos*

© EcoAnalítica – Descargado por usuario no autenticado

Aspectos generales **del mercado cambiario venezolano**

Se busca en este reporte realizar una breve revisión de las características recientes del mercado cambiario venezolano. Iniciando por el planteamiento del panorama actual del mercado cambiario, pasando por un breve repaso de las condiciones históricas en las cuales se ha operado para, finalmente, cerrar con un aspecto clave de la Venezuela sancionada: formas en que las empresas pueden trasladar sus fondos desde el territorio nacional hacia el extranjero.

Desde que se derogara la Ley de Ilícitos Cambiarios en agosto de 2018 y se normalizara el uso de divisas para transacciones cotidianas durante el apagón de abril de 2019, la circulación de divisas en Venezuela ha mostrado una clara tendencia al alza y desde 2019 ha estado por encima de los USD 2.000 millones. Desde **Ecoanalítica**, hacemos seguimiento a dicho avance a través de nuestros estudios de dolarización, que totalizan seis desde octubre de 2019. Para ellos, hemos tomado muestras de las principales ciudades del país. La cuantificación más reciente se realizó en marzo de este año, cuando dicha circulación se ubicó en aproximadamente USD 2.900 millones, el valor más elevado que hemos observado en nuestras recopilaciones.

Efectivo y Depósitos en USD

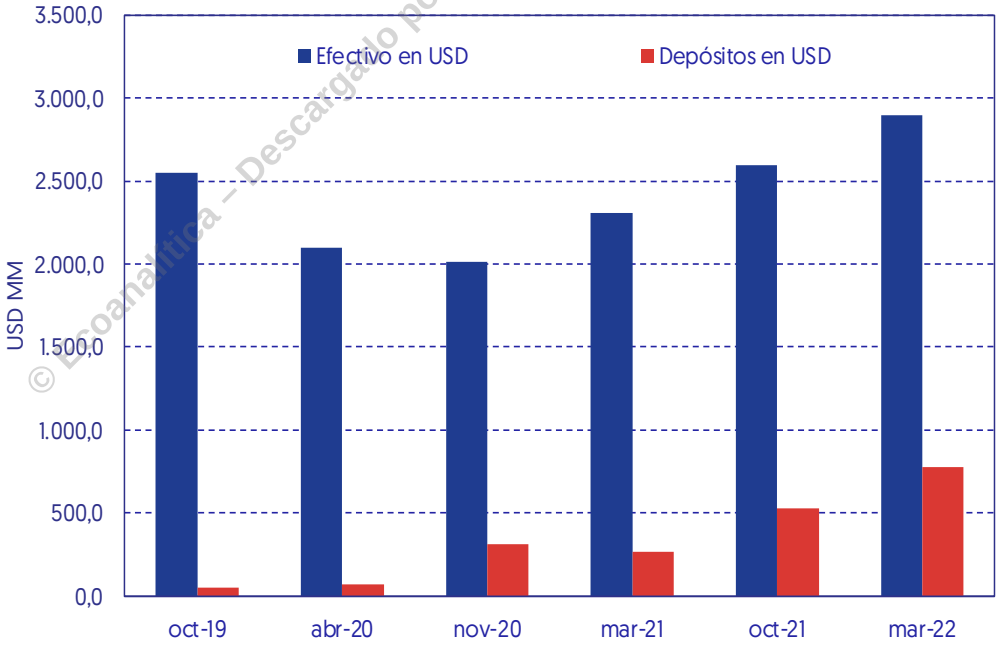

Fuentes: SUDEBAN y Ecoanalítica.

Al mismo tiempo, el valor de los depósitos en divisas mantenidos en los bancos locales también se expandió en el mismo período de referencia. En junio, estos alcanzaron un valor aproximado de USD 800 millones, incrementándose 6,8% respecto a lo estimado en marzo (última estimación de la circulación en divisas en efectivo) y 122,8% en términos interanuales. Además, la relación entre la circulación de divisas en efectivo y el total de depósitos se ha venido reduciendo, pasando de 8,5

© Ecoanalítica – Descargado por usuario no autenticado

Está totalmente prohibida la reproducción, publicación y/o distribución total o parcial del contenido de este informe. De detectarse fuga de información se cancelará el contrato sin derecho a reembolso

en marzo de 2021 a 3,7 un año después. Aun así, por mucho que el dólar continúe ganando importancia dentro del sistema bancario local, todavía el sistema está lejos de poder ofrecer una mayor amalgama de productos o, incluso, otorgar créditos en esta moneda.

Por otro lado, las ventas de divisas en efectivo (en euros y dólares) del Banco Central (BCV) a la banca venezolana acumularon en el primer semestre de 2022 USD 887,8 millones, 224,8% por encima del valor visto para el mismo período de 2021. Este año, el ente emisor ha incrementado sus intervenciones dentro del sistema cambiario oficial en un intento de contener la escalada de precios mediante la estabilidad del tipo de cambio. En consecuencia, en junio se registró la inyección en efectivo más elevada de nuestra muestra (desde enero de 2019). También estimamos que el volumen transado dentro de las mesas de cambio privadas en meses recientes ha sido de aproximadamente USD 160 millones, un monto muy inferior a las intervenciones realizadas por la entidad oficial.

Venta de divisas en efectivo al sistema financiero

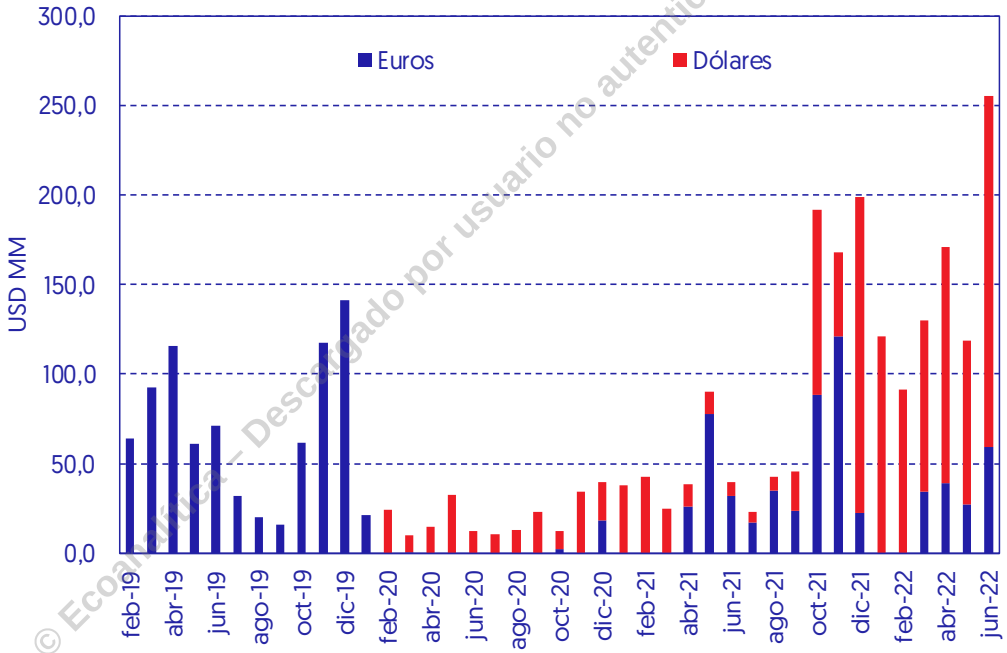

© Ecoanalítica - Descargado por usuario no autenticado

Fuentes: BCV y Ecoanalítica.

Filtro verde siempre presente

El escenario más reciente del auge de la dolarización transaccional en el país estuvo estrechamente ligado al proceso hiperinflacionario que acumuló 39 meses[1] y que hizo que el valor de la moneda local se redujera de manera exponencial, facilitando la transición a un predominio del uso del dólar hasta en las operaciones locales más cotidianas. No obstante. este uso del dólar no es nada nuevo y siempre ha estado presente; por lo que también estamos habituados a ver el efecto que pueden tener sobre él las medidas implantadas por los reguladores locales.

El esquema cambiario venezolano es atípico. Por décadas, el tipo de cambio oficial operó bajo un esquema de tipo de cambio fijo con devaluaciones postergadas, aunque durante algunos lapsos convivió con otros esquemas. Sin embargo, la

[1] Bajo la recopilación de datos de **Ecoanalítica** y la definición de Cagan de meses con una inflación mayor o igual a 50,0%.

Está totalmente prohibida la reproducción, publicación y/o distribución total o parcial del contenido de este informe. De detectarse fuga de información se cancelará el contrato sin derecho a reembolso

característica principal que hace que nuestro sistema sea atípico es el desbalance entre la política monetaria del Banco Central de Venezuela (BCV) y los objetivos cambiarios declarados oficialmente. Al no haber una política de intervenciones claras se derivó en diferentes sistemas cambiarios que, en diversos momentos, se tornaban insostenibles dada la coyuntura fiscal, monetaria o social que se presentaba junto con rentas petroleras extraordinarias que permitían financiar dicho tipo de cambio oficial subvaluado.

Al hacer una revisión histórica, observamos que los controles en torno a la circulación de capitales comenzaron a partir de 1983, luego de que se desechara su libre movilidad ante la primera contracción importante de las reservas internacionales, para así limitar desequilibrios más severos de la balanza de pagos. Mecanismos de subastas y la fijación de varias tasas de cambio simultáneas también han figurado dentro de la idiosincrasia cambiara del país, así como (aunque en momentos breves) mecanismos de libre fluctuación con intervenciones puntuales.

Sin embargo, todos han derivado, de una forma u otra, en un intento fallido por mantener la tasa en un valor estable o se convirtieron en mecanismos que incentivaron operaciones de arbitraje entre las diferentes tasas. Constantemente, la sostenibilidad de mantener una tasa de cambio determinada y la necesidad de cobertura que tienen los agentes ante los desequilibrios incesantes del panorama venezolano han ido en direcciones contrarias, lo que ha afianzado el mercado paralelo de divisas venezolano.

© Ecoanalítica – Descargado por cualquier no autorizado

Liquidaciones de divisas por esquema

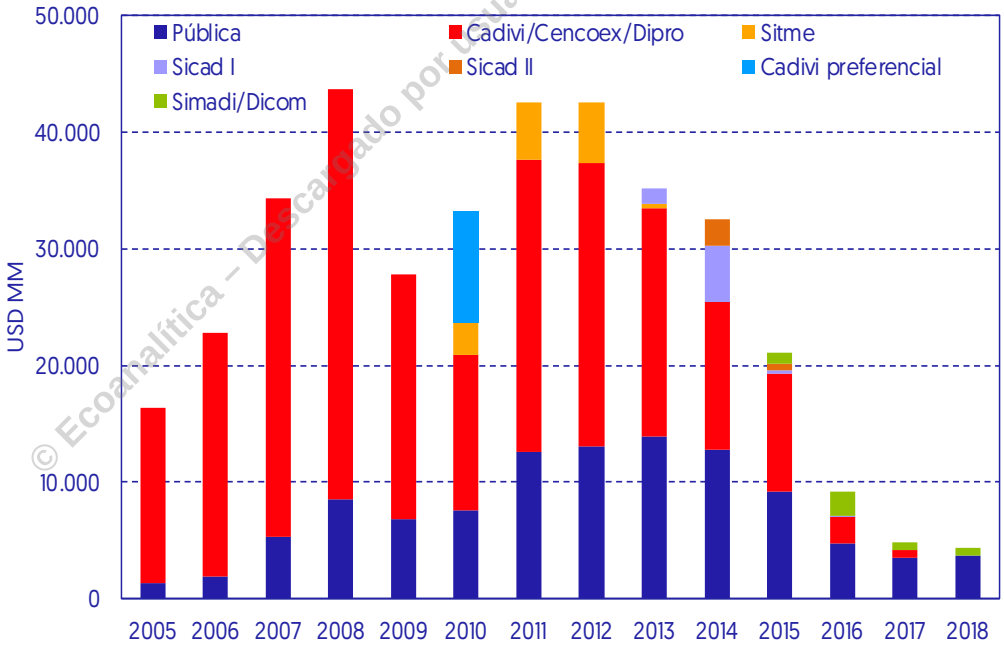

Fuentes: BCV y Ecoanalítica.

Desde el 2003, en un intento por contener la influencia de del mercado paralelo y de los flujos de salida de capitales, se instauraron nuevos sistemas de liquidación de divisas. La Comisión de Administración de Divisas (CADIVI) comenzó a tener la potestad de coordinar, administrar, controlar y establecer los requisitos, los procedimientos y las restricciones de la compra y venta de divisas del país. Dentro de este esquema, el Banco Central de Venezuela (BCV) centralizaba el mercado de divisas del país, mientras los bancos y otras instituciones financieras eran los operadores cambiarios (autorizados previamente por el BCV). Con ello, el BCV, junto con el Ejecutivo, aprobaba la cantidad de divisas a ser administrada.

Está totalmente prohibida la reproducción, publicación y/o distribución total o parcial del contenido de este informe. De detectarse fuga de información se cancelará el contrato sin derecho a reembolso

A partir del 2010, con el SITME, el BCV controló e intermedió diariamente las operaciones en el mercado permuta; se encargó de establecer la banda de precios en la que se moverían los títulos y ejerció como el regulador garante de la norma vigente. Al mismo tiempo, el BCV tuvo la potestad de supervisar las negociaciones, solicitar la información que considerara necesaria e, incluso, suspender entidades de las negociaciones hasta nuevo aviso. Con los bancos ejerciendo como operadores cambiarios, los ofertantes manifestaban al BCV su deseo de vender títulos valores, y las instituciones financieras del país tramitaban este proceso para que los demandantes de los bonos los compraran. A su vez, los compradores vendían los títulos adquiridos en el mercado internacional a cambio de divisas.

Más adelante, con la implementación de SICAD y Dicom (todas sus 4 versiones) se inició el uso de subastas como mecanismo de asignación de divisas, nuevamente con el BCV como operador principal. En los sistemas establecidos, se mantuvieron diferentes tasas oficiales, que brindaron nuevamente la posibilidad de hacer el arbitraje observado en el pasado hasta que se eliminó el sistema Dipro y quedó una única tasa oficial en el actual sistema de mesas de cambio.

Año 2022: dos tasas, sanciones y la necesidad de comunicarse con el exterior

El panorama actual del mercado cambiario venezolano presenta dos tasas definidas como oficiales y no oficiales. En el caso del mercado no oficial, se observan distinciones entre el mercado de menudeo y el corporativo, donde las diferencias principales están en los montos que se manejan, sus participantes y los costos transaccionales (y la consecuente prima en la tasa del segundo sobre el primero).

La derogación de la Ley de Ilícitos Cambiarios hubiese podido construir un entorno multimoneda diferente al actual, sin las fricciones transaccionales y sobre traslado de capitales que traen las sanciones financieras sobre el país. Sin embargo, se mantienen ciertas características del pasado. Aunque la autoridad monetaria mantenga sus intervenciones en el mercado oficial, la sostenibilidad y el alcance de estas son limitados. Las mayores inyecciones en el sistema cambiario observadas este año están estrechamente ligadas a un nuevo incremento extraordinario de los precios internacionales de crudo y, aun con ello, no ha sido garantía para mantener estable de manera sostenida el valor de la moneda. El sistema actual destaca por su total opacidad en torno a los montos transados, pero el incremento de la tasa parece mostrar que se trata de un mercado oficial de divisas que no permite que se vacíen las necesidades de los agentes. Además, persiste la necesidad de trasladar las divisas al extranjero, ya sea para retribuir a casas matriz o inversionistas que se encuentran fuera o como forma de resguardo ante la incertidumbre propia del entorno venezolano.

© Econmultica - Descargado por usuario no autenticado

Está totalmente prohibida la reproducción, publicación y/o distribución total o parcial del contenido de este informe. De detectarse fuga de información se cancelará el contrato sin derecho a reembolso

Tipo de cambio paralelo y oficial

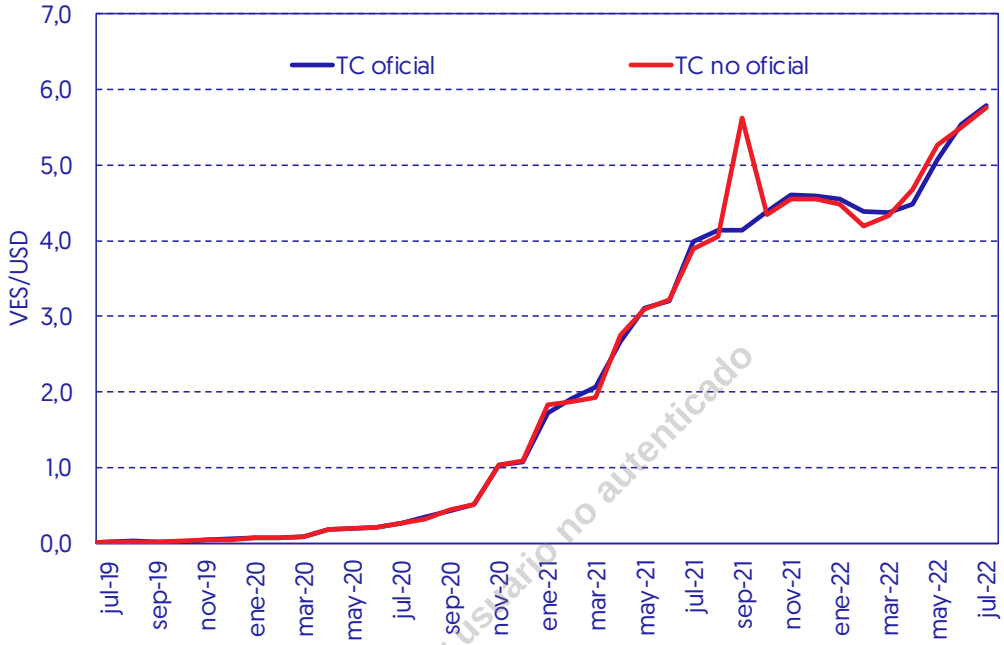

Fuentes: LocalBitcoins, BCV y Ecoanalítica.

© Ecoanalítica - Contenido por usuario no autenticado

Así mismo, el incremento de la oferta de divisas antes mencionado también podría atribuirse a mayores dificultades para trasladar dólares al extranjero, debido a las tensiones geopolíticas entre Venezuela y sus principales socios financieros, particularmente Rusia. En este sentido, instituciones financieras internacionales han mostrado menor disposición a manejar fondos provenientes del sistema financiero venezolano para evitar medidas punitivas de sus autoridades locales. Ante ello, el sector privado venezolano ha desarrollado distintos mecanismos para trasladar sus divisas al extranjero. Entre estos se encuentran:

1. Mesas de cambio bancarias: Los bancos privados realizan la operación de cambio de bolívares a dólares, trasladando los fondos al corresponsal de la institución financiera (principalmente en Estados Unidos), siempre y cuando la cuenta esté a nombre de la empresa que solicitó la operación. Sin embargo, dicho mecanismo se encuentra limitado a un grupo de empresas grandes (normalmente multinacionales), debido al riesgo asociado a extraer divisas de Venezuela.

2. Mercado paralelo de mesas de cambio (corporativo): Llevado a cabo por Brokers, donde se hace una operación cambiaria de bolívares a dólares a sucursales en el exterior, asumiendo un costo de comisión reflejada en la prima del tipo de cambio corporativo. Dicha prima refleja el riesgo de realizar la transacción, la cual se mantiene entre 10% y 15% por encima del tipo de cambio paralelo.

3. Criptomonedas: También operado por Brokers, quienes utilizan plataformas de criptomonedas para evitar las trabas observadas en los mecanismos más tradicionales. En un primer lugar, se realiza el cambio de bolívares a una moneda digital (normalmente Bitcoin), los cuales después son transados por dólares que se depositan en cuentas extranjeras. Adicionalmente, algunas firmas han internalizado este mecanismo, eliminando los intermediarios.

Está totalmente prohibida la reproducción, publicación y/o distribución total o parcial del contenido de este informe. De detectarse fuga de información se cancelará el contrato sin derecho a reembolso

4. Efectivo: Operación ejecutada por Brokers, y (a veces) bancos, para empresas cuyo flujo de caja está compuesto principalmente por transacciones en divisas en efectivo y que tienen que realizar pagos a proveedores en el extranjero. En este caso, se cobran comisiones para "bancarizar" dicho efectivo, entre 4% y 6%, trasladándolo a cuentas electrónicas en el exterior.

5. Enlace de puntas: Acuerdos entre empresas que tienen efectivo o bolívares en el mercado local y empresas (regularmente exportadoras del sector primario) que mantienen la mayoría de su liquidez en cuentas en el exterior y necesitan repatriar dicho dinero para realizar pago a sus proveedores nacionales. En este caso, no se cobra comisión entre las dos firmas, y la primera le transfiere los recursos a la segunda por medio de los mecanismos locales, a cambio de una transferencia en divisas a sus cuentas en el exterior, eliminando de esta manera los intermediarios (Brokers).

6. Cambio a pesos en el mercado colombiano: A través de operaciones de cambio en la frontera, empresas con acceso (subsidiarias) y cuentas en el mercado colombiano, compran pesos con sus bolívares, depositando dichos pesos en sus cuentas en Colombia, donde es más fácil luego realizar el cambio a dólares y trasladar los capitales a cuentas en el extranjero.

A pesar de los cambios en el mercado cambiario venezolano de los últimos años, la nueva relación del país con las divisas aún conserva elementos del pasado. El entorno cambiario doméstico continúa formando parte del tejido económico nacional y, por lo tanto, se ve condicionado por el resto de las dimensiones del mercado interno. Es por ello que la fragilidad económica interna y la incertidumbre que frecuentemente rodea a la postura oficial en materia de estabilidad de precios continuarán reflejándose en la volatilidad que todavía muestra el mercado cambiario venezolano, donde la tasa oficial puede pasar de incrementarse "solo" 8,3% en un período de siete meses[2] a subir 28,9% en "solo" tres meses[3].

Jhoan F. Castellano
Diego Santana Fombona

© Ecoanalítica – Descarga no autorizada

[2] Entre agosto de 2021 y abril de 2022.
[3] Entre abril y julio de 2022.

Está totalmente prohibida la reproducción, publicación y/o distribución total o parcial del contenido de este informe. De detectarse fuga de información se cancelará el contrato sin derecho a reembolso

Indicadores **Semanales**

	III Semana Agosto	*Var. semanal (%)*	*Depre/Apre [%]*
Mesas de dinero (VES/USD)[2]	6,0	1,3	1,3
	I Semana Agosto	**Var. semanal (pp)**	**Var. anual (pp)**
Tasa de interés activa (%)	58,4	1,6	3,9
	III Semana Agosto	**Var. semanal (pp)**	**Var. anual (pp)**
Tasa de interés overnight (%)	5,6	-136,7	-124,5
	II Semana Agosto	**Var. semanal (%)**	**Var. anual (%)**
Reservas internacionales (MM USD)	10.333,0	0,34	66,3
	I Semana Agosto	**Var. semanal (%)**	**Var. anual (%)**
Liquidez monetaria (MM de VES)**	8.609,6	-4,2	282,0

Precio de las cestas petroleras internacionales (USD/bl)

	II Semana Agosto	**Var. semanal (%)**	**Var. anual (%)**
WTI	94,7	0,7	40,0
Brent	104,6	2,0	48,2

Precio de la cesta petrolera venezolana (USD/bl)

	V Semana Julio (2020)	**Var. semanal (%)**	**Var. anual (%)**
Promedio semanal	22,4	0,0	-61,9
Promedio anual	28,8	-0,7	-51,7

Fuentes: BCV, Minpet, ONT y Ecoanalítica.
Variación anual del gasto acumulado.
****Montos reconvertidos***
[1]Depreciación (+)/ Apreciación (-)
[2]TC promedio ponderado de las mesas de cambio.

© Ecoanalítica – Descargado por usuario no autenticado

Está totalmente prohibida la reproducción, publicación y/o distribución total o parcial del contenido de este informe. De detectarse fuga de información se cancelará el contrato sin derecho a reembolso

Gráfico de la semana
Igualdad de género: Un largo camino...

Índice Global de Brecha de Género en Latinoamérica

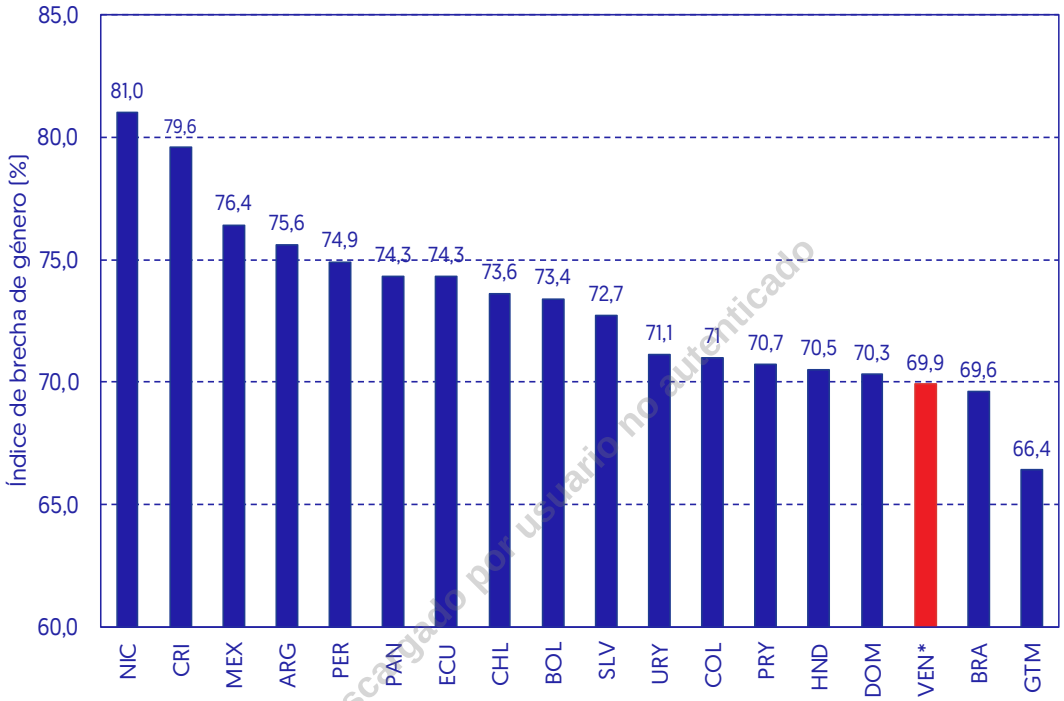

©Ecoanalítica descargado por usuario no autenticado

Nota: Este índice mide puntajes en una escala de 0 a 1, donde 1 significa que hay mayor paridad de género.
****Para Venezuela se usa el último dato disponible en 2021, ya que estuvo incluída en el Índice Global de Brecha de Género hasta ese año.***
Fuentes: Fondo Económico Mundial y Ecoanalítica.

El Índice Global de Brecha de Género evalúa el progreso del mundo hacia la paridad de género en cuatro dimensiones clave: Participación y oportunidades económicas, logros educativos, salud y supervivencia y empoderamiento político. Es el índice más antiguo que rastrea el progreso hacia el cierre de brechas de género, creado en 2006.

Este índice muestra puntajes en una escala de 0 a 1, donde 1 representa la completa paridad de género, donde las puntuaciones pueden interpretarse como la distancia recorrida hacia la paridad, es decir, el porcentaje de la brecha de género que se ha cerrado. Las comparaciones entre países tienen como objetivo apalancar la identificación de las políticas más eficaces para cerrar las brechas entre géneros. En 2022, la brecha global de género se ha cerrado en un 68,1%, lo que representa una ligera mejora de cuatro años en comparación con la estimación de 2021. Al ritmo actual de progreso, se necesitarán 132 años para alcanzar la paridad total.

América Latina y el Caribe ocupa el tercer lugar en el índice general, después de América del Norte y Europa. La región ha superado el 72,6% de la brecha, un aumento de casi 0,4 puntos porcentuales (pp) desde la edición anterior. Entre los 18 países mostrados de América Latina, y en comparación con el índice de 2021, se puede observar que Perú y Chile son los que más han mejorado sus puntajes de paridad de género, mientras que Brasil, México y Argentina mostraron un ligero estancamiento y El Salvador, Honduras y Colombia retrocedieron.

Está totalmente prohibida la reproducción, publicación y/o distribución total o parcial del contenido de este informe. De detectarse fuga de información se cancelará el contrato sin derecho a reembolso

En la clasificación regional general, Nicaragua (81%), Costa Rica (79,6%) y México (76,4%) ocupan los tres primeros lugares de América Latina, mientras que Venezuela (69,9% en 2021), Brasil (69,6%) y Guatemala (66,4%) ocupan los puestos más bajos.

A pesar de los avances hechos para alcanzar la igualdad de género en los últimos años, todavía no se ha logrado y queda mucho camino por recorrer para reducir las diferentes brechas de género que existen en la sociedad, algunas de las cuales, como consecuencia de la crisis provocada por la pandemia de COVID-19, han aumentado.

© Ecoanalítica – Descargado por usuario no autenticado

Está totalmente prohibida la reproducción, publicación y/o distribución total o parcial del contenido de este informe. De detectarse fuga de información se cancelará el contrato sin derecho a reembolso

Tips
Económicos, petroleros, sectoriales y políticos

TIPS ECONÓMICOS

COVID-19 en Venezuela. Según cifras gubernamentales al 16 de agosto de 2022, el país acumula 540.681 casos registrados de coronavirus y 5.779 fallecidos. A su vez, según OurWorldInData, se estima que el 78,57% de la población ha recibido, al menos, una dosis de alguna vacuna al 25 de marzo de 2022.

Pragmatismo y crecimiento (I). De acuerdo con Bank of America (BOFA), la economía venezolana crecerá por encima del 10% en 2022. Sebastián Rondeau, economista de la entidad, expresó que el alza de los precios petroleros y algunas señales de pragmatismo en el Ejecutivo nacional han sido claves para aliviar la economía venezolana.

Pragmatismo y crecimiento (II). Rondeau enfatizó que se observan indicios de que el Gobierno venezolano ha madurado en materia económica; por ejemplo, ha permitido cierta apertura a las inversiones privadas. Además, Rondeau agregó que la dolarización ha sido un buen aliado y ha contribuido a reducir los niveles de inflación respecto a años anteriores.

Crédito productivo. La Superintendencia de Instituciones del Sector Bancario (Sudeban) estableció que las entidades financieras deben asignar un porcentaje mínimo mensual del 25% de su cartera de créditos bruta a los financiamientos previstos en la Cartera Única Productiva Nacional, en contraste con el rango entre 10% y 25% que regía hasta el 11 de agosto.

Siguen las intervenciones. El BCV realizó una nueva intervención cambiaria el 08 de agosto por un monto de USD 90 millones. Con esta operación, el BCV ha inyectado al sistema financiero USD 2.905 millones en lo que va de año, superando en 46,5% el monto total del 2021. El precio de venta de esta intervención fue de VES 5,96/EUR, equivalente a VES 5,87/USD, siendo la quinta semana consecutiva con alza en la cotización.

Salarios promedio (I). Omar Zambrano, economista jefe de Anova Policy Research, indicó que el salario promedio en el sector comercio y servicios para los empleados jóvenes se ubica entre USD 120 y USD 130 mensuales, de acuerdo con sus cifras del área metropolitana de Caracas. Respecto a los empleados profesionales, el sueldo promedio es cercano a USD 200, mientras que en el área de gerencia la cifra se eleva a USD 300 o USD 350.

Salarios promedio (II). Asimismo, Zambrano indicó que estas cifras no se replican en otros sectores como la industria, agroindustria, manufactura, servicios financieros y bancarios, lo que es señal de que aún no se han recuperado. Respecto al sector público, señaló que se encuentra rezagado, ya que la tabla salarial oscila en torno a los USD 20 mensuales.

Mesas de dinero. Para la tercera semana de agosto, la tasa promedio de las mesas de dinero fue VES 6,0/USD, lo que representa una depreciación de 1,3% con respecto a la semana anterior.

© Econanalítica. Descargado por usuario autenticado

Está totalmente prohibida la reproducción, publicación y/o distribución total o parcial del contenido de este informe. De detectarse fuga de información se cancelará el contrato sin derecho a reembolso

TIPS PETROLEROS

Cae la producción... En el informe mensual de la OPEP se publicó que la producción petrolera venezolana de julio fue 629 kb/d, de acuerdo con lo reportado por fuentes primarias. Esta cifra representa una caída de 13,5% respecto al nivel de producción de junio.

...según ambas fuentes. Según fuentes secundarias, la producción venezolana de crudo se ubicó en 661 kb/d en julio, lo que significa que estuvo 6,9% por debajo de los 710 kb/d producidos el mes anterior. Destaca que lo informado por comunicación directa es menor que lo registrado por fuentes secundarias por primera vez en varios meses.

Muy por debajo... Los miembros de la OPEP sujetos a cuotas aumentaron su producción de crudo en 500 kb/d en julio como parte de la fase final de la eliminación de sus recortes de suministro por la pandemia de COVID-19; sin embargo, según estimaciones de Argus, sigue estando por debajo de su objetivo para el mes.

...y lejos de devolver sus recortes (I). La producción del grupo, de 38,70 mb/d, siguió estando 2,75 mb/d por debajo de su objetivo mensual. La disminución de la capacidad sobrante, la falta de inversión y el sabotaje han mermado la capacidad de la coalición para devolver los 9,7 mb/d que retiró del mercado en mayo de 2020.

...y lejos de devolver sus recortes (II). Entre los miembros de la OPEP, Arabia Saudí logró el mayor aumento mensual de la producción en julio. Las exportaciones se elevaron en más de 550 kb/d mensuales y alcanzaron unos 7,37 mb/d en julio, y hubo un aumento estacional de la quema de crudo nacional para el aire acondicionado.

Menores precios, aunque aún elevados. El precio del Merey, crudo de referencia para Venezuela, disminuyó 8,2% intermensual en julio, al ubicarse en USD 84,72/bl. Aún con ello, a la fecha este crudo ha promediado un precio de USD 81,86/bl en los primeros 7 meses del año, lo que representa un aumento de 73,0% respecto al mismo periodo del 2021.

Se detienen los envíos. La estatal Petróleos de Venezuela S.A. (PDVSA) reanudó el pasado junio la exportación de petróleo a Europa tras la pausa de dos años causada por las sanciones comerciales de Estados Unidos. Sin embargo, esta semana, PDVSA suspendió los envíos de petróleo a Europa debido a que el acuerdo no le ha otorgado a la empresa nacional el efectivo ni el combustible que necesita. Por esta razón, PDVSA solicitó a la petrolera italiana Eni y a la española Repsol que le suministren combustible a cambio de futuros cargamentos.

Precios del gas al alza. Trading Hub Europe (THE), coordinador de área del mercado del gas en Alemania, informó que a partir del 1 de octubre el precio del gas para la industria y hogares del país se incrementará en 2,419 euros el kilovatio/hora. Este aumento del precio es causado por el suplemento que el Gobierno alemán autorizó a las empresas del sector cobrar para trasladar a los clientes finales parte de los costos extraordinarios que deben asumir debido a la reducción del suministro de gas proveniente de Rusia.

© Ecoanalítica - Descargado por usuario no autenticado

Está totalmente prohibida la reproducción, publicación y/o distribución total o parcial del contenido de este informe. De detectarse fuga de información se cancelará el contrato sin derecho a reembolso

Beneficio récord. Saudi Aramco informó un beneficio neto récord de 48.400 millones de dólares en el segundo trimestre de este año generado por el alza de los precios del crudo como resultado de la guerra en Ucrania y la fuerte demanda pospandemia. De esta manera, la empresa logra su segundo récord trimestral consecutivo luego de haber anunciado un beneficio de 39.500 millones de dólares en el primer trimestre de 2022. Con estos incrementos, el beneficio neto de la compañía aumentó un 90% en comparación con el mismo trimestre del año anterior y creció un 22,7% en comparación con los tres meses anteriores.

TIPS SECTORIALES

Sector farmacéutico al alza. Según datos de la Cámara de la Industria Farmacéutica (Cifar), el sector farmacéutico del país creció 12,7% en el primer semestre de este año. Tomando esto en consideración, el presidente de Cifar, Tito López, informó que se estima que la industria crezca 19% para final de este año con una distribución de 190 millones de medicinas, lo cual se acercaría a los números visualizados para el primer semestre de 2021, cuando se tuvieron un crecimiento de 19,2% y una distribución de 159 millones.

Menos gasolina. Según el secretario general de la Federación de Trabajadores del Petróleo y Gas, Iván Freites, la producción de gasolina en el país se redujo de 140.000 a 110.000 barriles diarios debido a que se agotó el cargamento de crudo y condensados que recibe el país desde Irán. Explicó que la población solo recibe 10% de esa gasolina porque "de esos 110.000 barriles diarios hay que descontarle 50% de cuota que el Gobierno le envía a Cuba y 40% que controlan militares y funcionarios del alto gobierno".

Reducción de la banca. Según Luis Oliveros, economista y asesor financiero, la banca venezolana redujo su personal de 3.664 a 3.298 trabajadores y el número de sus agencias de 181 a 170 en todo el país, entre diciembre de 2021 y junio de 2022. Oliveros agregó que el número de las instituciones financieras se redujo a 26 después de que Citibank cesara sus operaciones y el Banco Occidental de Descuento (BOD) vendiera sus acciones al Banco Nacional de Crédito (BNC). Por último, comentó que, para mayo de 2022, la banca pública ocupaba 65,02%, la banca privada cubría 34,56% y la banca microfinanciera representaba el 0,45% restante del mercado total.

Sin financiamiento al productor primario (I). José Luis Pérez, presidente de la Federación Venezolana de Organizaciones Productoras de Arroz (Fevearroz), explicó que se proyecta sembrar 42.500 hectáreas del ciclo de siembra que empezó en abril de 2022. Además, informó que se está culminando la etapa de siembra de arroz de este ciclo, presentando un 90% de la intención de siembra ya concretada. Sin embargo, expresó que, a pesar de lograr esas cifras de siembra, solo se estaría sembrando un 30% de lo que tradicionalmente se hacía.

Sin financiamiento al productor primario (II). Por último, Pérez agregó que no hay financiamiento bancario directo al productor primario y que el poco que existe es para las empresas. Afirmó que, al no tener recursos propios, el productor está limitado absolutamente a ejecutar lo que le ofrezca la industria o la asociación, aspecto que va en contra del desarrollo integral que los productores deben buscar para mejorar el rendimiento.

© Econ. y Mercados, Dr. Asdrúbal Oliveros

Está totalmente prohibida la reproducción, publicación y/o distribución total o parcial del contenido de este informe. De detectarse fuga de información se cancelará el contrato sin derecho a reembolso

Venezuela y Colombia unidas. El presidente de la Confederación Venezolana de Industriales (Conindustria), Luigi Pisella, informó que esta semana se iniciará una gira junto al recién nombrado ministro de Industrias y Comercio de Colombia, Germán Umaña, por Cúcuta y Bucaramanga, con el objetivo de conversar acerca de la formalidad del intercambio entre los dos países y establecer acuerdos sobre qué oferta exportable puede brindarse desde Venezuela.

Distintas perspectivas sectoriales. Olim Valera, presidenta de la Cámara de Comercio del estado Lara, explicó que la informalidad en el sector de ferretería y materiales de construcción es aproximadamente del 60%, debido a los elevados impuestos municipales y la compleja permisología que exigen los entes nacionales. También comentó que el sector automotor de la entidad ha registrado un crecimiento del 25% en términos interanuales, lo que genera alrededor de 3.000 empleos. Por último, en el sector salud, las ventas en los comercios han disminuido aproximadamente un 18% con respecto a 2021.

TIPS POLÍTICOS

Plan humanitario (I). La Organización de Naciones Unidas (ONU) lanzó un nuevo plan de ayuda humanitaria para Venezuela. Este busca asistir a 5,2 millones de personas con necesidades urgentes y requiere 795 millones de dólares.

Plan humanitario (II). El llamado "Plan de Respuesta Humanitaria 2022-2023" es una hoja de ruta bianual que requiere el dinero este año para atender las poblaciones más vulnerables del país, ubicadas mayoritariamente en los estados Miranda, Sucre, Falcón, Bolívar, Delta Amacuro, Apure, Amazonas y Zulia.

Mercado persa (I). Soldados de la Fuerza Armada Nacional iniciaron maniobras militares en Barquisimeto de la mano de Rusia, China, Irán, Bielorrusia, Uzbekistán, Vietnam y Myanmar, entre otros. El ejercicio militar tuvo la finalidad de exhibir sus técnicas y capacidades en el uso de blindados, fusiles de asalto AK-47, municiones, tiros de larga distancia con francotiradores y drones teledirigidos.

Mercado persa (II). El diario español, ABC, indicó que este tipo de eventos es propicio para la organización de un mercado armamentístico, lo que convierte a Venezuela en el "mercado persa" de armas teledirigidas. Se presume que diversos grupos de compradores, incluyendo organizaciones criminales, narcotraficantes y aventureros, se acercan para adquirir las últimas novedades en armas sofisticadas.

Despidiendo y designando. Tras las jornadas de protestas que se extendieron durante semanas en el sector educativo, el presidente Nicolás Maduro despidió al director de la Oficina Nacional de Presupuesto (Onapre), Marco Polo Cosenza, y designó en su lugar a Jennifer Quintero de Barrios y, al frente de la Tesorería Nacional nombró a Christian Moisés Hernández.

Circulan versiones creíbles. El exsubsecretario de Financiamiento del Terrorismo del Departamento del Tesoro de Estados Unidos, Marshall S. Billingslea, advirtió que el Gobierno de Joe Biden podría tomar medidas para favorecer a Alex Saab. Billingslea indicó que Washington podría reconocer el presunto papel diplomático de Saab y de esa manera "sabotearían el caso judicial en su contra".

@EconomiaRD descargado por usuario no autenticado

Está totalmente prohibida la reproducción, publicación y/o distribución total o parcial del contenido de este informe. De detectarse fuga de información se cancelará el contrato sin derecho a reembolso

Precios del petróleo (WTI y Brent)

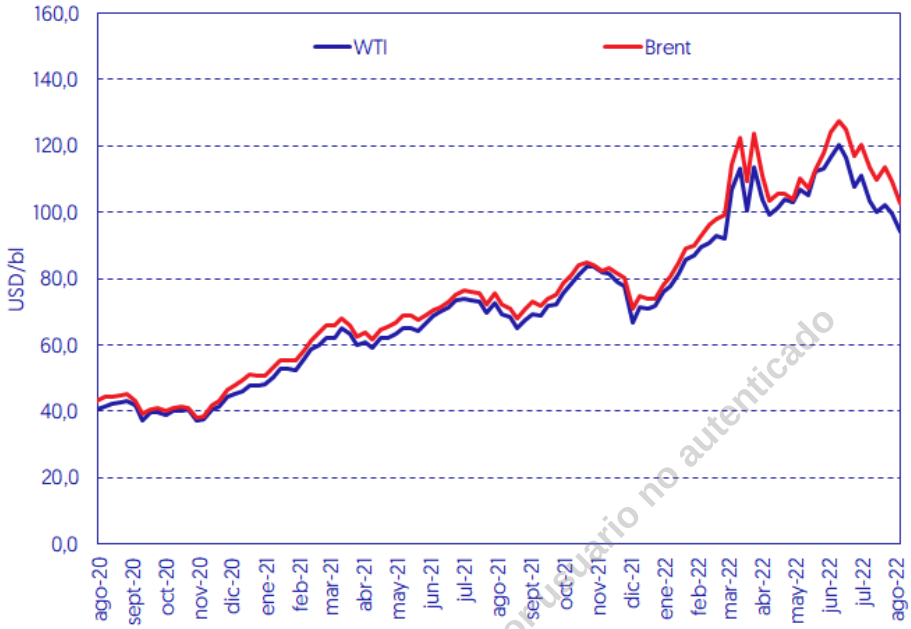

Fuentes: Menpet y Ecoanalitica.

Precios del petróleo (Cesta venezolana)

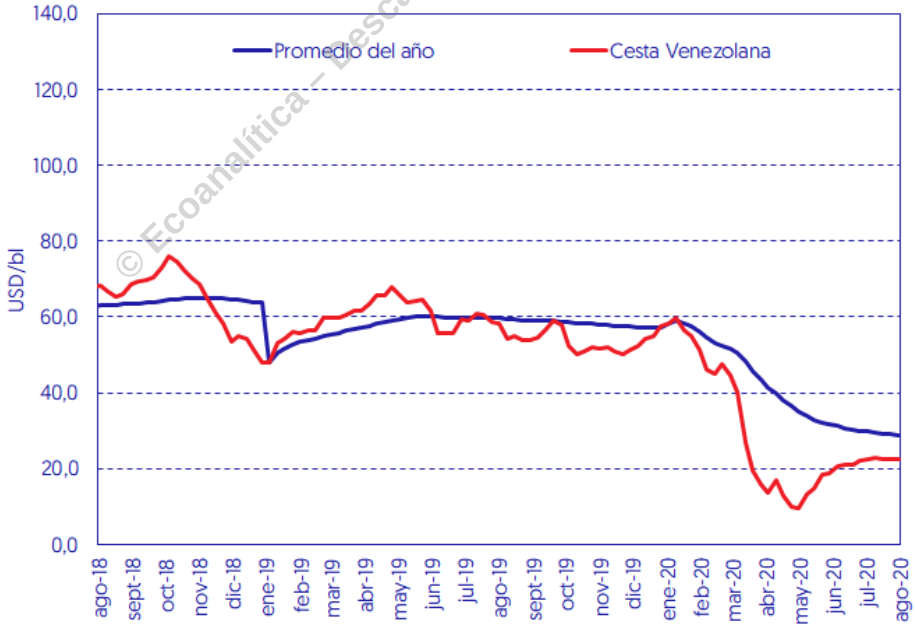

Fuentes: Menpet y Ecoanalitica.

© Ecoanalítica – Descargado por usuario no autenticado

Está totalmente prohibida la reproducción, publicación y/o distribución total o parcial del contenido de este informe. De detectarse fuga de información se cancelará el contrato sin derecho a reembolso

Producción petrolera (Fuentes secundarias)

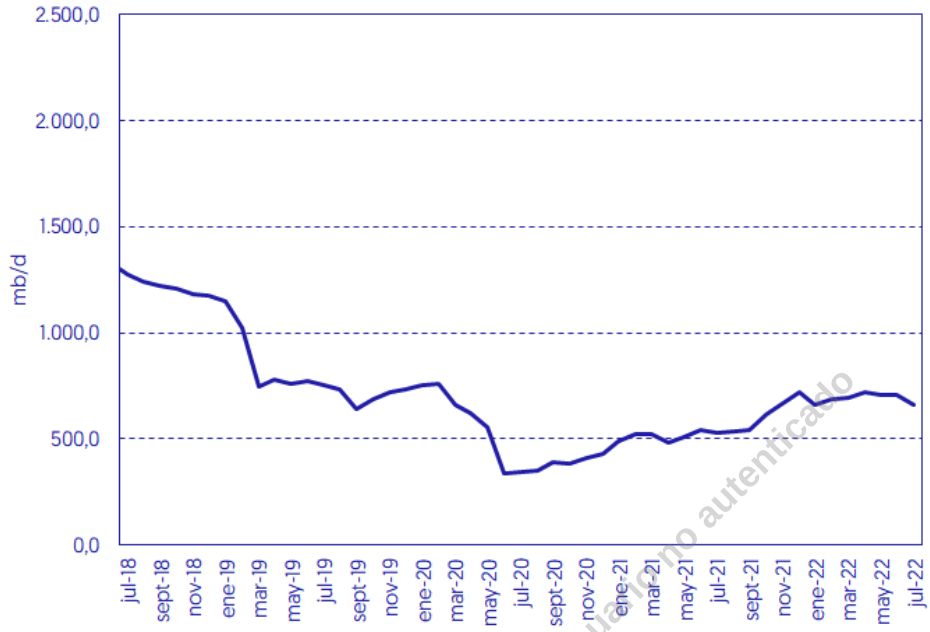

Fuentes: OPEC y Ecoanalitica.

EMBI

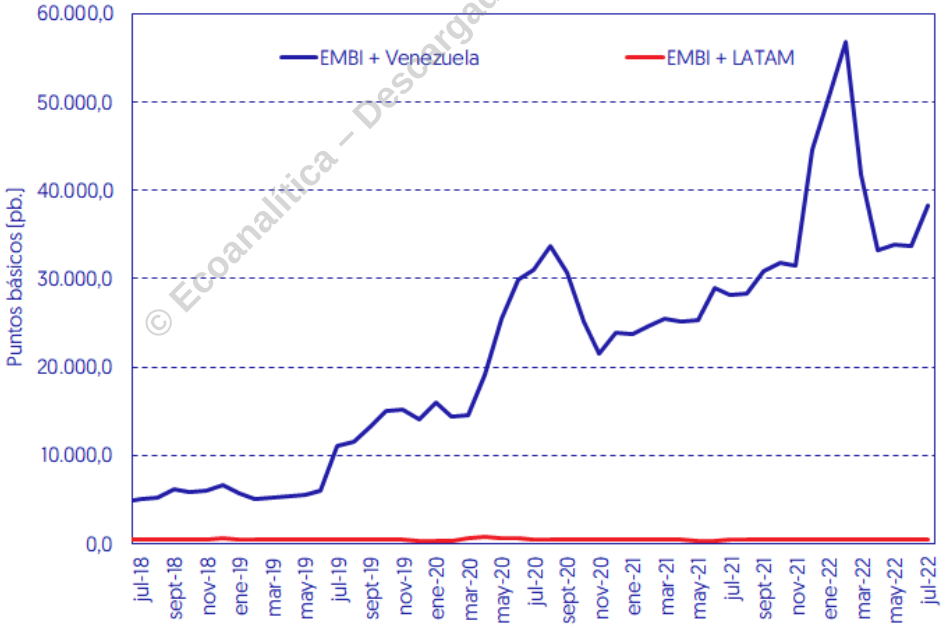

Fuentes: BCRP y Ecoanalitica.

© Ecoanalitica – Descargado por usuario no autenticado

Está totalmente prohibida la reproducción, publicación y/o distribución total o parcial del contenido de este informe. De detectarse fuga de información se cancelará el contrato sin derecho a reembolso

Reservas internacionales (BCV)

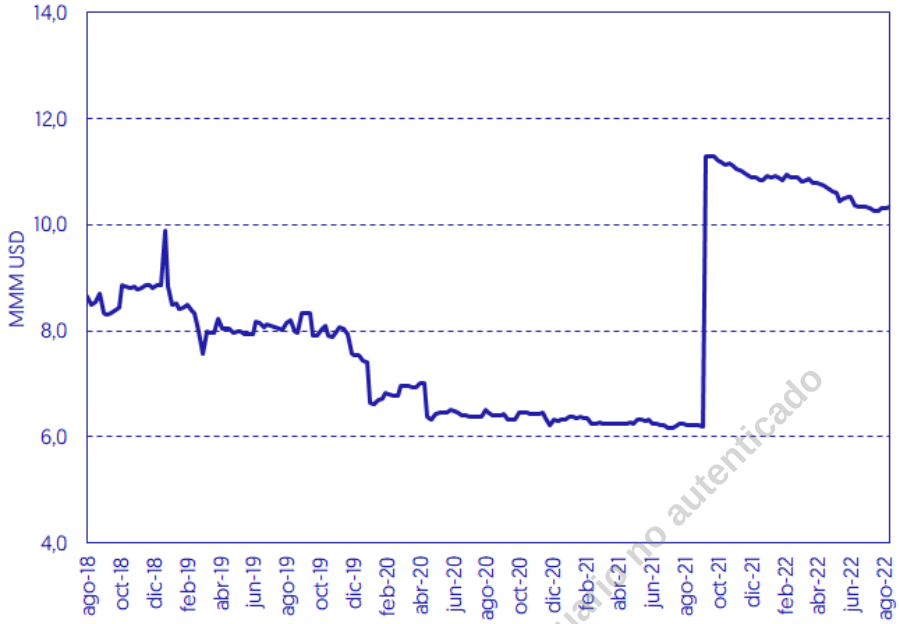

Fuentes: BCV y Ecoanalitica.

Inflación (BCV)

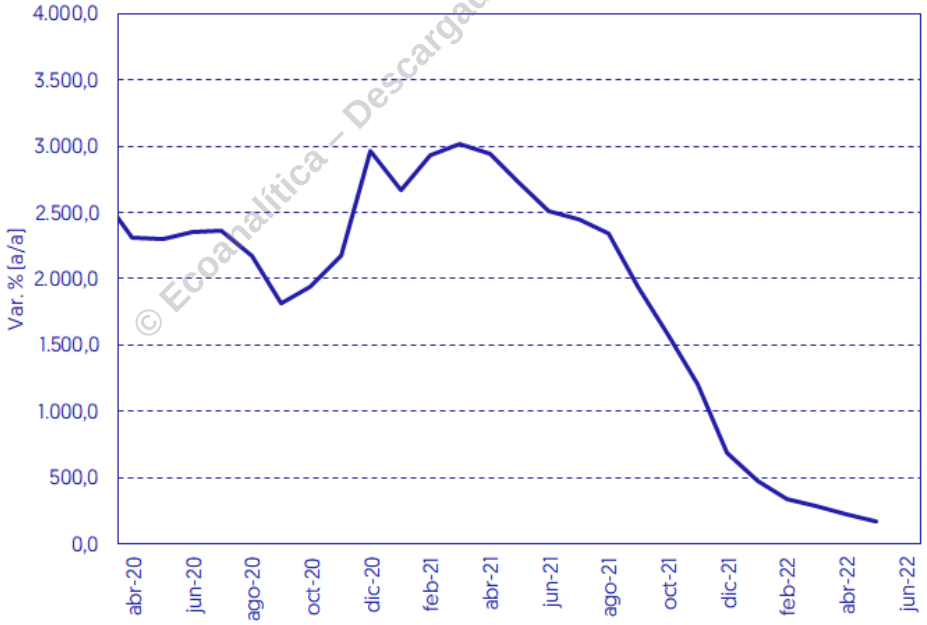

Fuentes: BCV y Ecoanalitica.

© Ecoanalítica – Descargado por usuario no autenticado

Está totalmente prohibida la reproducción, publicación y/o distribución total o parcial del contenido de este informe. De detectarse fuga de información se cancelará el contrato sin derecho a reembolso

Tasa de interés (seis principales bancos)

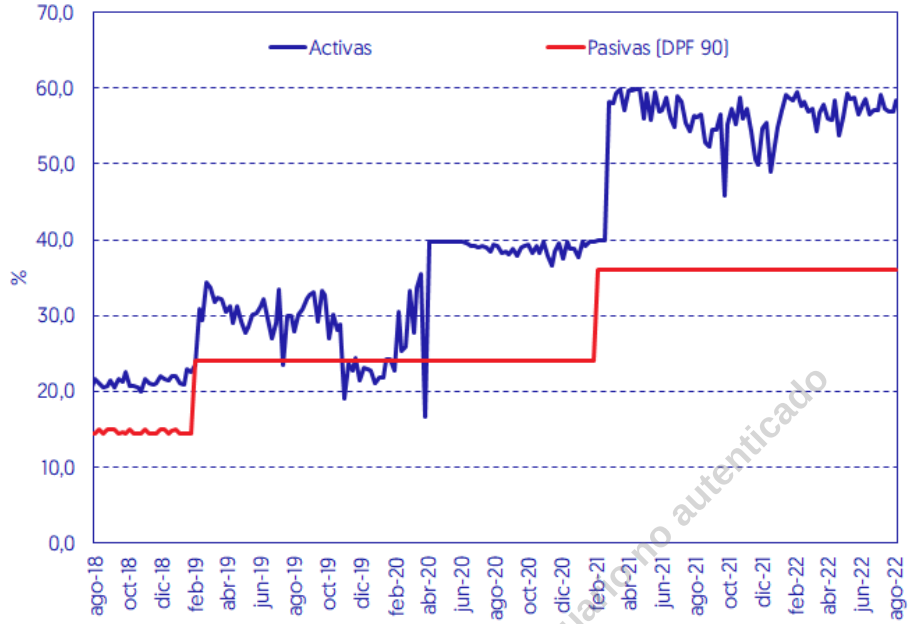

Fuentes: BCV y Ecoanalitica.

Expansión de M2 (real)

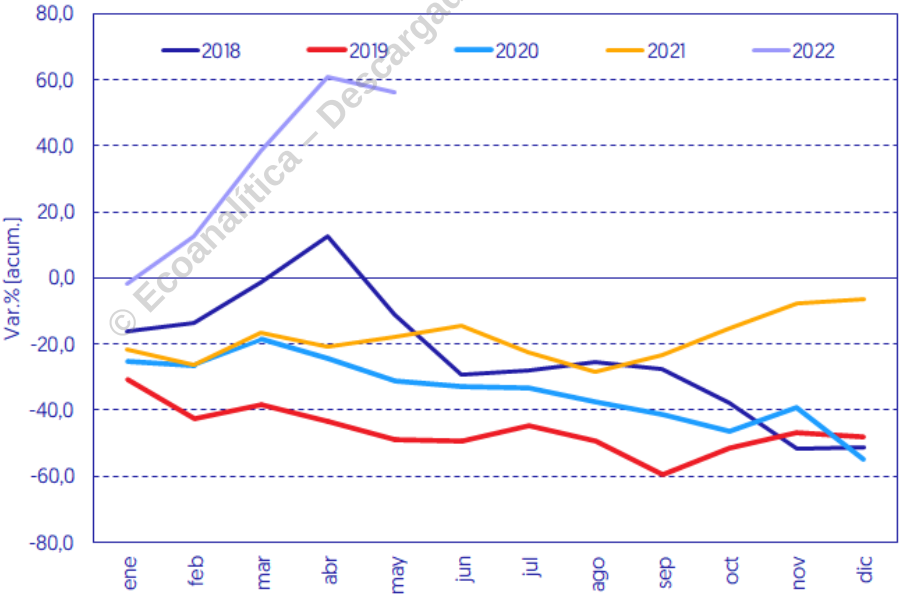

Fuentes: BCV y Ecoanalitica.

© Ecoanalítica – Descargado por usuario no autenticado

Está totalmente prohibida la reproducción, publicación y/o distribución total o parcial del contenido de este informe. De detectarse fuga de información se cancelará el contrato sin derecho a reembolso

Expansión de la cartera de crédito (real)

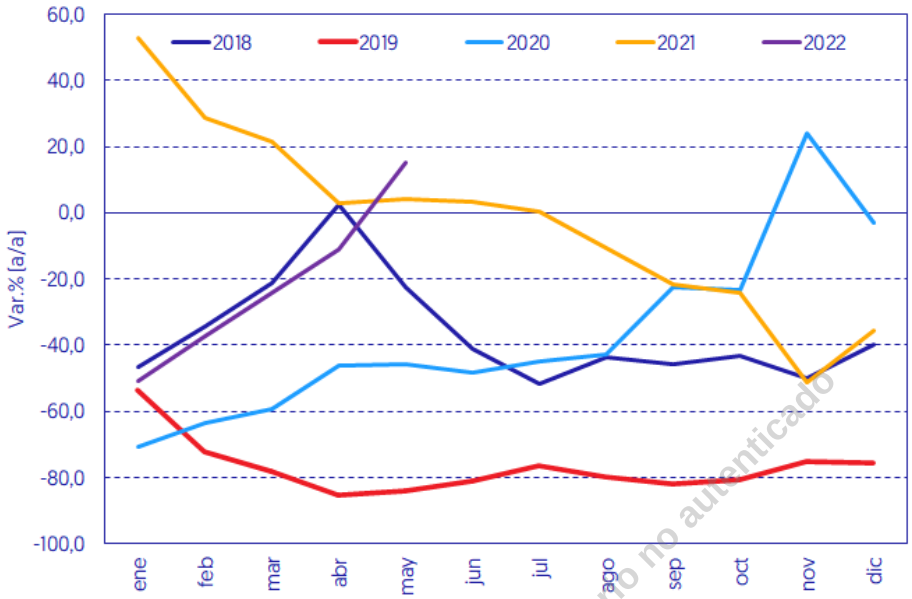

Fuentes: Sudeban y Ecoanalitica.

Índice de salarios reales

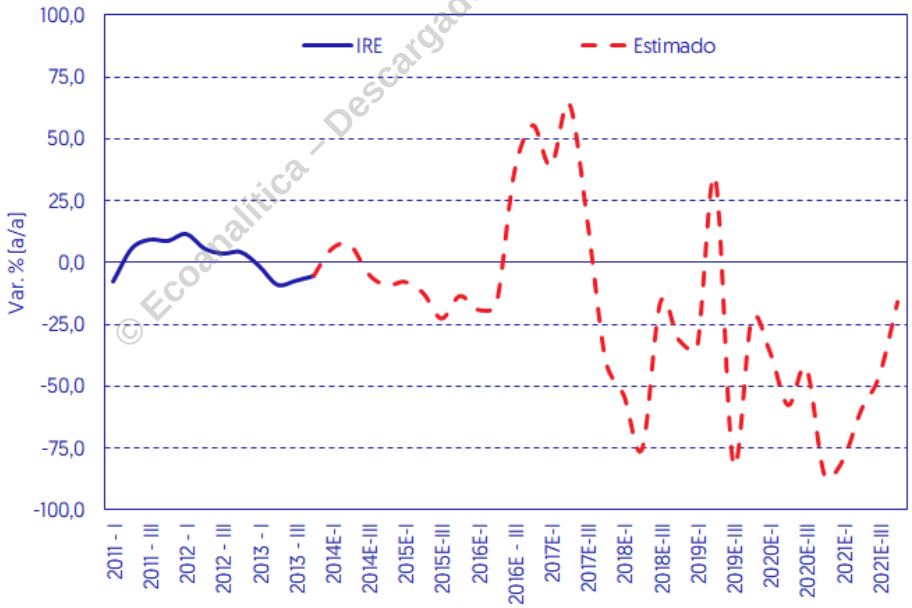

Fuentes: BCV y Ecoanalitica.

© Ecoanalitica – Descargado por usuario no autenticado

Está totalmente prohibida la reproducción, publicación y/o distribución total o parcial del contenido de este informe. De detectarse fuga de información se cancelará el contrato sin derecho a reembolso

Recursos extrapresupuestarios del Estado

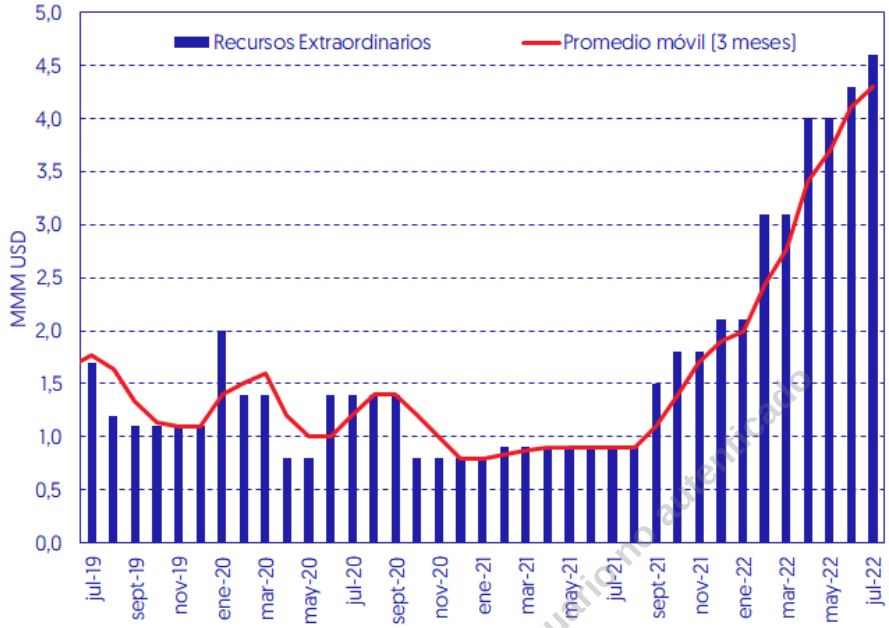

Fuente: Ecoanalitica.

© Ecoanalítica – Descargado por usuario no autenticado

Está totalmente prohibida la reproducción, publicación y/o distribución total o parcial del contenido de este informe. De detectarse fuga de información se cancelará el contrato sin derecho a reembolso

Directores
Alejandro Grisanti, Pedro Palma, Asdrúbal Oliveros,
Armando Grisanti, Reinaldo Planchart.

Equipo de investigación
Luis Arturo Bárcenas, Giorgio Cunto Morales, Jesús Palacios Chacín,
Jhoan F. Castellano, Diego Santana Fombona, Carlos Penfold.

Asistentes de investigación
Mariana Fernández, José Antonio Medina, Pablo De Sousa.

© Ecoanalítica – Descargado por usuario no autenticado

Venezuela
C.C. Mata de Coco, piso 5, oficina 5-E, La Castellana,
Caracas 1060, Venezuela.
J-31130403-7
+58 212-266.9080

República Dominicana
Torre Da Silva IV, piso 19, La Esperilla,
Santo Domingo 10107, República Dominicana.
RNC 132303352
+1 809-895.0227